

## Lliurament Treball Fi de Grau – Manual Estudiant (ADE+Dret)

Calendari de presentació, avaluació i sessió de Pòsters del **Treball de Fi de Grau d'ADE** curs 2021-22 a l'aplicació del TFG:

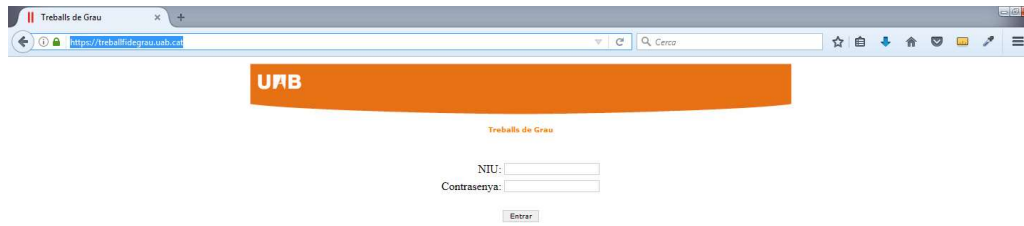
- Lliurament per **convocatòria de gener**: des del 07/01/2022 a les 00:00:00 fins el 31/01/2022 a les 23:59:59.
- Avaluació dels estudiants que finalitzen estudis: Introducció de la nota i l'informe d'avaluació fins el 09/02/2022 a les 23:59:59.
- Notificació de participació en les Jornades de Pòsters: des del 09/02/2022 a les 00:00:00 fins el 14/02/2022 a les 23:59:59.
- Lliurament del .pdf del pòster del TFG: des del 09/02/2022 a les 00:00:00 fins el 18/02/2022 a les 23:59:59.
- Jornades de Pòsters: 24 i 25 de febrer de 2022.
  
- Termini de Lliurament **convocatòria de juny**: des del 10/05/2022 a les 00:00:00 fins el 30/05/2022 a les 23:59:59.
- Avaluació dels TFG lliurats: Introducció de la nota a l'aplicació i l'informe d'avaluació fins el 09/06/2022 a les 23:59:59.
- Notificació de participació en les Jornades de Pòsters: des del 10/06/2022 a les 00:00:00 fins 13/06/2022 a les 23:59:59.
- Lliurament del .pdf del pòster del TFG: des del 14/06/2022 a les 00:00:00 fins el 20/06/2022 a les 23:59:59.
- Jornades de Pòsters: del 28 al 30 de juny de 2022.

Fora d'aquests terminis, es podrà consultar la informació però no es podrà realitzar cap tipus de canvi, lliurament o modificació.

El lliurament del Treball de Fi de Grau es farà a la pàgina:  
<https://apps2.uab.cat/treballfidegrau/>

---

El primer que has de fer és identificar-te:



The image shows a web browser window with the title 'Treball de Grau'. The address bar displays the URL 'https://treballdegrau.uab.cat'. Below the browser window, there is a large orange banner with the text 'UAB' in white. Underneath the banner, the text 'Treball de Grau' is displayed in a smaller font. Below this, there are two input fields: 'NIU:' and 'Contrasenya:'. A small 'Entrar' button is located below the 'Contrasenya:' field.

Treball de Grau

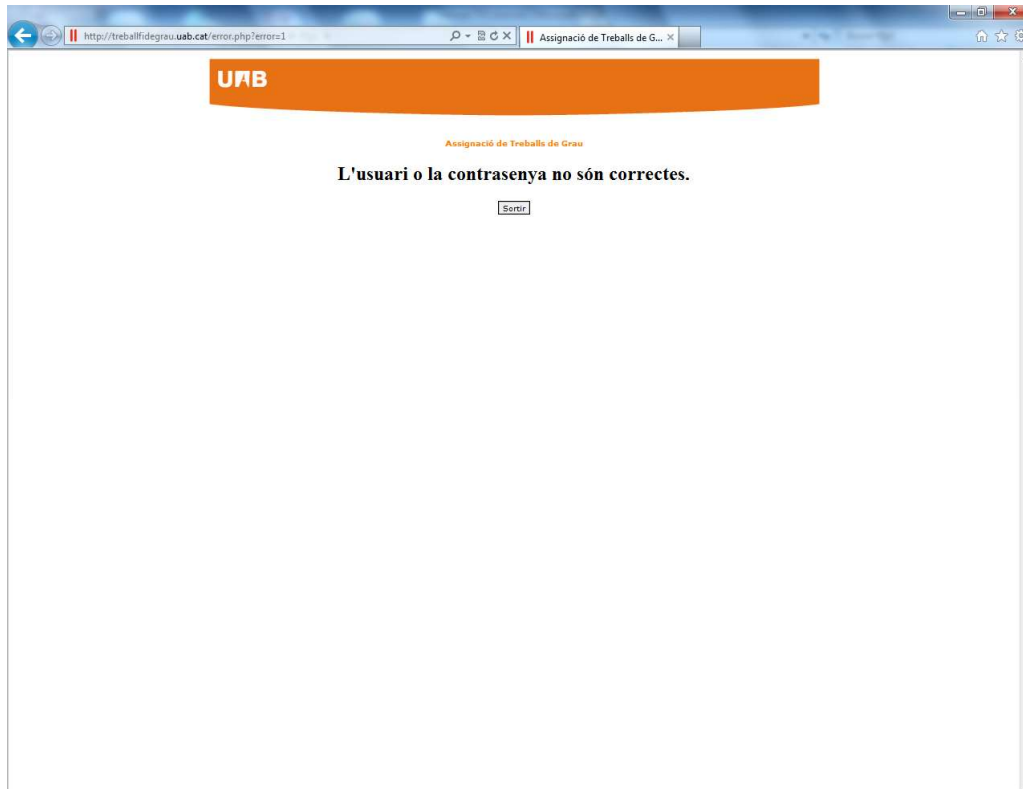
UAB

Treball de Grau

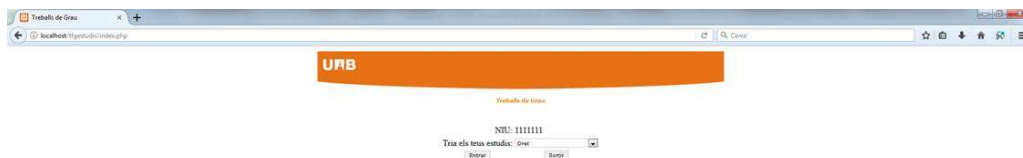
NIU:

Contrasenya:

Has d'introduir el teu NIU i la contrasenya associada. Si el NIU i/o contrasenya introduïts no són correctes, et sortirà el següent missatge:



Un cop identificat correctament, et trobaràs a la següent pantalla on al camp “Tria els teus estudis” hauràs de seleccionar ADE per al treball d’ADE (o Dret, per al treball de Dret):



La següent pantalla que et trobaràs serà:

En aquesta pantalla podràs veure la informació de que disposem: el teu nom, el teu NIU, el nom del teu tutor, el títol del TFG inicial proposat pel tutor, el grau en el qual estàs matriculat/da i la informació que ens has de notificar i adjuntar.

Passos a seguir:

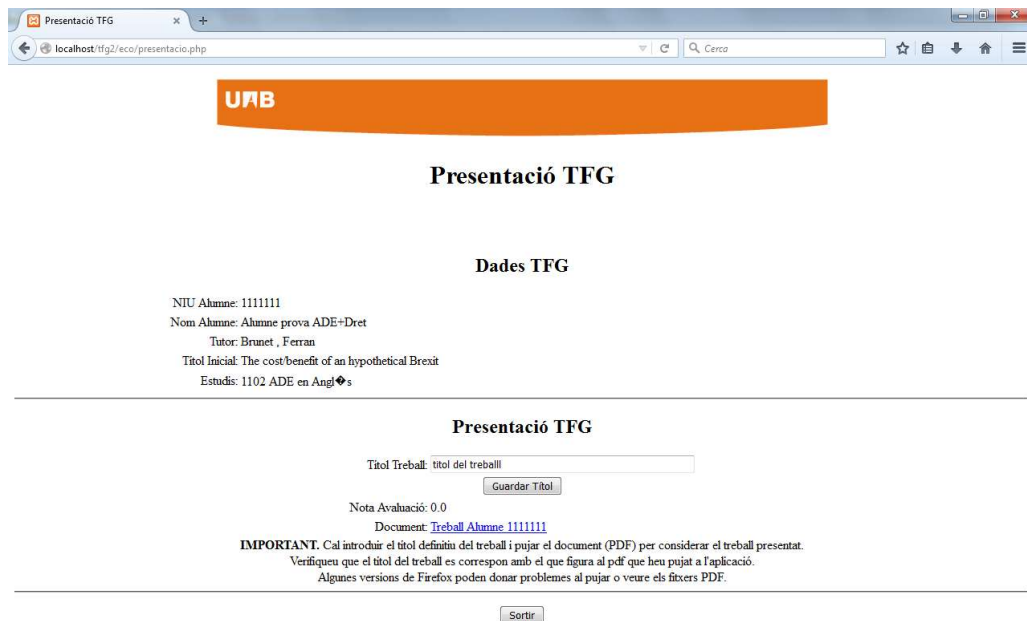
Primer: Introduir el títol del TFG en la llengua en que ha estat escrit

Un cop fet, prémer a “**Guardar Títol**”

Segon: Prémer a “Navega” per seleccionar el **document PDF** del teu ordinador (Dimensió màxima de 20 Mb) (**ALGUNES VERSIONS DEL FIREFOX PODEN DONAR PROBLEMES**)

Un cop fet, prémer a “**Pujar**”

Finalitzades aquestes dues accions, t’ha de quedar una pàgina com la següent:



The screenshot shows a web browser window with the title 'Presentació TFG'. The address bar shows 'localhost:8080/presentacio.php'. The page has an orange header with the UAB logo. Below the header, the title 'Presentació TFG' is centered. Underneath, the section 'Dades TFG' contains the following information: NTU Alumn: 1111111, Nom Alumn: Alumn prova ADE+Dret, Tutor: Brunet, Ferran, Títol Inicial: The cost/benefit of an hypothetical Brexit, and Estudis: 1102 ADE en Anglès. A horizontal line separates this from the next section, 'Presentació TFG'. This section contains a text input field for 'Títol Treball' with the placeholder 'títol del treball', a 'Guardar Títol' button, and a 'Nota Avaluació: 0.0' label. Below this is a 'Document' field with the value 'Treball Alumn 1111111'. An important note follows: 'IMPORTANT. Cal introduir el títol definitiu del treball i pujar el document (PDF) per considerar el treball presentat. Verifiquen que el títol del treball es correspon amb el que figura al pdf que heu pujat a l'aplicació. Algunes versions de Firefox poden donar problemes al pujar o veure els fitxers PDF.' At the bottom of this section is a 'Sortir' button.

Aquí es pot comprovar que el document lliurat i el nom del títol és el correcte.

**Atenció:** Un cop lliurat i validat el lliurament del document no es podrà fer cap canvi.

Si has obtingut una qualificació de 7, podràs seleccionar l'opció ***“Desitjo presentar Pòster”*** i prémer a ***“Validar”***.

UAB

## Presentació TFG

### Dades TFG

NIU Alumne: 1111111  
 Nom Alumne: Alumne prova ADE+Dret  
 Tutor: Brunet, Ferran  
 Títol Inicial: The cost/benefit of an hypothetical Brexit  
 Estudis: 1102 ADE en Anglès

---

### Presentació TFG

Títol Treball:   
 Nota Avaluació: 7.0  
 Document: [Treball Alumne 1111111](#)

Desitjo presentar Pòster: ☒

Torn: Indiferent ☒ Mati ☐ Tarda ☐

Pujar un nou arxiu:   
 (un cop pujat no es pot canviar)

**IMPORTANT.** Cal introduir el títol definitiu del treball i pujar el document (PDF) per considerar el treball presentat.  
 Verifiqueu que el títol del treball es correspon amb el que figura al pdf que heu pujat a l'aplicació.  
 Algunes versions de Firefox poden donar problemes al pujar o veure els fitxers PDF.

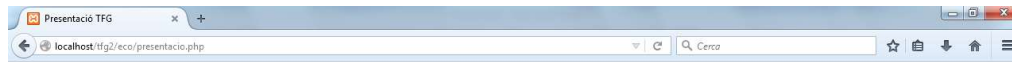
Si has validat l'opció ***“Desitjo presentar Pòster”*** pots indicar quina preferència tens per presentar-lo seleccionant el torn de ***“Mati”*** o de ***“Tarda”*** i prémer ***“Canviar Torn”***. Si no es marca el torn desitjat, l'opció que surt per defecte és ***“Indiferent”***.

Si presentes el teu TFG en les Jornades de Pòsters has de penjar el PDF del teu pòster a l'aplicació: per això has de fer clic a ***“Examinar”*** a l'opció ***Pujar un nou arxiu*** per seleccionar el PDF del teu ordinador (recorda dimensió màxima de 20 Mb) i, un cop fet, prémer a ***“Pujar Pòster”***.

Tingues en compte que el **pòster** (que no has d'imprimir) ha de tenir una mida A1 (594 mm x 841 mm) i orientació vertical. Una mida de lletra recomanable seria d'uns 34 pt.

**Atenció:** Un cop lliurat i validat el pòster **no** es podrà fer cap canvi.

Finalitzades aquestes dues accions, t'ha de quedar una pàgina com la següent:



**UAB**

## Presentació TFG

### Dades TFG

NIU Alumne: 1111111  
Nom Alumne: Alumne prova ADE+Dret  
Tutor: Brunet , Ferran  
Títol Inicial: The cost/benefit of an hypothetical Brexit  
Estudis: 1102 ADE en Angl<sup>es</sup>

### Presentació TFG

Títol Treball:   
Nota Avaluació: 7.0  
Document: [Treball Alumne 1111111](#)

Desitjo presentar Pòster: ☒

Pòster: [Pòster Alumne 1111111](#)

**IMPORTANT.** Cal introduir el títol definitiu del treball i pujar el document (PDF) per considerar el treball presentat.  
Verifiquen que el títol del treball es correspon amb el que figura al pdf que heu pujat a l'aplicació.  
Algunes versions de Firefox poden donar problemes al pujar o veure els fitxers PDF.