

## Dexway. Guia d'inici per a l'anglès, l'alemany, el francès i l'italià

**UAB**  
Universitat Autònoma de Barcelona

**dexway**  
LANGUAGE INNOVATION

**Bienvenid@!**

Usuari

Demo Tutorial

Contrasenya

••••••

☐ Recordar les meves dades

☐ Interfície d'accessibilitat

Has oblidat la teva contrasenya?

**Iniciar sessió** >




Per accedir a la plataforma has d'escriure el nom d'usuari i la contrasenya.


Apareixerà el curs al qual estàs matriculat i hauràs de clicar-hi.

**dexway**

**UAB**  
Universitat Autònoma de Barcelona


?

Els meus cursos?



Italià A1 per al PAS


Els meus missatges?

**Global Administrator**  
17/9/2016 8:03 am

You haven't accessed your dexway course for more than ten days. Consistency is Key to learning.

Sehr geehrte/r

Das dexway-Tutorenteam setzt sich wieder mit Ihnen in Verbindung, um Sie dazu zu ermuntern auf Ihren Sie deshalb dazu ermuntern...

**Global Administrator**  
16/9/2016 12:53 pm

Welcome to the Dexway course

Dear

El nombre d'hores previstes per a les activitats d'aprenentatge del material de Dexway en els mòduls de cada idioma i nivell és el següent:

<i>Nivell</i>	<i>Nombre de mòduls</i>	<i>Mòduls / hores estimades</i>
<b>ANGLÈS</b>		
A1 per al PAS	2	<p>A1(1): 40 hores A1(2): 40 hores</p> <p><b>Material disponible: 80 hores</b></p>
A2 per al PAS	2	<p>A2(1): 40 hores A2(2): 40 hores</p> <p><b>Material disponible: 80 hores</b></p>
B1 per al PAS	3	<p>B1(1): 40 hores B1(2): 40 hores B1(3): 40 hores</p> <p><b>Material disponible: 120 hores</b></p>
B2.1 per al PAS	1,5	<p>B2(1): 40 hores B2(2): 40 hores</p> <p><b>S'ha de fer el mòdul B2(1) complet i la primera meitat del mòdul B2(2), amb la unitat 4 inclosa.</b></p> <p><b>Material disponible: 80 hores</b> <b>[cal fer el 60 % de les activitats correctes]</b></p>

B2.2 per al PAS	1,5	<p>B2(2): 40 hores B2(3): 40 hores</p> <p><b>S'ha de fer la segona meitat del mòdul B2(2) a partir de la unitat 5 i el mòdul B2(3) complet.</b></p> <p><b>Material disponible: 80 hores</b> <b>[cal fer el 60 % de les activitats correctes]</b></p>
C1.1 per al PAS	1,5	<p>C1(1): 40 hores C1(2): 40 hores</p> <p><b>S'ha de fer el mòdul C1(1) complet i la primera meitat del mòdul C1(2), amb la unitat 4 inclosa.</b></p> <p><b>Material disponible: 80 hores</b> <b>[cal fer el 60 % de les activitats correctes]</b></p>
C1.2 per al PAS	1,5	<p>C1 (2): 40 hores C1 (3): 40 hores</p> <p><b>S'ha de fer la segona meitat del mòdul C1(2) a partir de la unitat 5 i el mòdul C1(3) complet.</b></p> <p><b>Material disponible: 80 hores</b> <b>[cal fer el 60 % de les activitats correctes]</b></p>
<b>FRANCÈS</b>		
A1 per al PAS	2	<p>A1(1): 40 hores A1(2): 40 hores</p> <p><b>Material disponible: 80 hores</b></p>
A2 per al PAS	2	<p>A2(1): 40 hores A2(2): 40 hores</p>

		<b>Material disponible: 80 hores</b>
B1 per al PAS	3	B1(1): 40 hores B1(2): 40 hores B1(3): 40 hores  <b>Material disponible: 120 hores</b>
B2.1 per al PAS	1,5	B2(1): 40 hores B2(2): 40 hores <b>S'ha de fer el mòdul B2(1) complet i la primera meitat del mòdul B2(2), amb la unitat 4 inclosa.</b>  <b>Material disponible: 80 hores</b> <b>[cal fer el 60 % de les activitats correctes]</b>
B2.2 per al PAS	1,5	B2(2): 40 hores B2(3): 40 hores <b>S'ha de fer la segona meitat del mòdul B2(2) a partir de la unitat 5 i el mòdul B2(3) complet.</b>  <b>Material disponible: 80 hores</b> <b>[cal fer el 60 % de les activitats correctes]</b>
C1.1 per al PAS	1,5	C1(1): 40 hores C1(2): 40 hores <b>S'ha de fer el mòdul C1(1) complet i la primera meitat del mòdul C1(2) amb la unitat 4 inclosa.</b>  <b>Material disponible: 80 hores</b> <b>[cal fer el 60 % de les activitats correctes]</b>
<b>ITALIÀ</b>		

A1 per al PAS	2	A1(1): 40 hores A1(2): 40 hores <b>Material disponible: 80 hores</b>
A2 per al PAS	2	A2(1): 40 hores A2(2): 40 hores <b>Material disponible: 80 hores</b>
<b>ALEMANY</b>		
A1 per al PAS	2	A1(1): 40 hores A1(2): 40 hores <b>Material disponible: 80 hores</b>
A2 per al PAS	2	A2(1): 40 hores A2(2): 40 hores <b>Material disponible: 80 hores</b>
B1 per al PAS	3	B1(1): 40 hores B1(2): 40 hores B1(3): 40 hores <b>Material disponible: 120 hores</b>
B2.1 per al PAS	1,5	B2(1): 40 hores B2(2): 40 hores <b>S'ha de fer el mòdul B2(1) complet i la primera meitat del mòdul B2(2), amb la unitat 4 inclosa.</b> <b>Material disponible: 80 hores</b>

		[cal fer el 60 % de les activitats correctes]
B2.2 per al PAS	1,5	<p>B2(2): 40 hores B2(3): 40 hores</p> <p><b>S'ha de fer la segona meitat del mòdul B2(2) a partir de la unitat 5 i el mòdul B2(3) complet.</b></p> <p><b>Material disponible: 80 hores</b> <b>[cal que facin el 60 % de les activitats correctes]</b></p>
C1.1 per al PAS	1,5	<p>C1(1): 40 hores C1(2): 40 hores</p> <p><b>S'ha de fer el mòdul C1(1) complet i la primera meitat del mòdul C1(2) amb la unitat 4 inclosa.</b></p> <p><b>Material disponible: 80 hores</b> <b>[cal fer el 60 % de les activitats correctes]</b></p>

Per sol·licitar la compensació corresponent, cal haver treballat a la plataforma 60 hores i haver resolt correctament el 80 % de les activitats (60 % en el cas dels nivells B2.1, B2.2, C1.1 i C1.2). Vegeu més informació al document *Condicions del Programa de Formació en Llengües 2020-2021*, publicat a *intranet PAS/formació/oferta formativa vigent/oferta formativa en llengües*.

A la banda esquerra trobaràs “El meu curs” amb informació del percentatge de la feina feta, el percentatge de les activitats completades correctament, la data de fi de la formació i les hores invertides en la formació. Pots personalitzar el “Planificador d’estudi”, t’ajudarà a mantenir el ritme d’estudi. A “Estadístiques” podràs veure el percentatge realitzat dels diversos tipus d’activitats. A “Objectius” hi ha l’índex dels temes que treballaràs a les lliçons, des d’aquí pots consultar la gramàtica del curs (excepte alemany i italià).

The screenshot displays the English Dexway Academy - Level B1 - Course 1 interface. On the left, the 'El meu curs' (My Course) section shows a progress bar at 0%, a final date of 15/9/2016, and a total time of 3 hours. Below this is the 'Planificador d'estudi' (Study Planner) with a calendar grid. The main content area lists units and lessons: Unit 1 includes 'Buying the perfect camper', 'Vehicles', 'The car doesn't work', and 'Test exercises'; Unit 2 includes 'On holidays' and 'We're off'. On the right, the 'Contingut de la lliçó' (Lesson Content) section shows 'Unit 1: Buying the perfect camper' with a 0% progress indicator, a status of 'Lliçó sense finalitzar' (Lesson not finished), and the last access date of 16/2/2016 9:21 am. A large 'Iniciar lliçó' (Start Lesson) button is prominent, along with a link to 'Ajusts i solucions' (Settings and solutions). At the bottom, there is a prompt to install the Dexway app for faster access.

**El meu curs** ?

Nota **93%**

Completat **0%**

Finalitza: 15/9/2016

Temps total: 3 hores

Incrementa el teu ritme per poder completar el curs a temps.

**Planificador d'estudi**

Dil	Dim	Dim	Dij	Div	Dis	Diu
11	12	13	14	15	16	17
18	19	20	21	22	23	24
25	26	27	28	29	30	1

**English Dexway Academy - Level B1 - Course 1** ✓

**Unit 1** ✓

- Buying the perfect camper
- Vehicles
- The car doesn't work
- Test exercises

**Unit 2** ✓

- On holidays
- We're off

**Contingut de la lliçó** ?

Unit 1 **Buying the perfect camper** 0%

Lliçó sense finalitzar

Últim accés: 16/2/2016 9:21 am

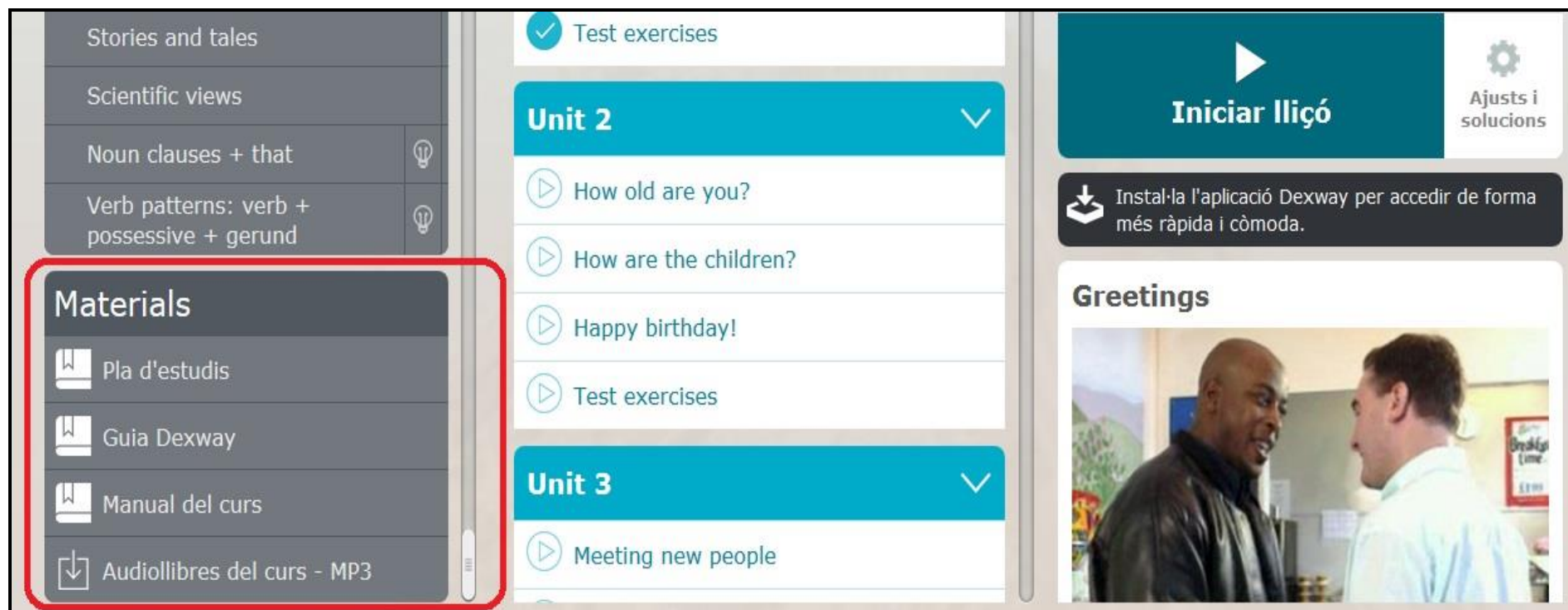
**Iniciar lliçó** Ajusts i solucions

Instal·la l'aplicació Dexway per accedir de forma més ràpida i còmoda.

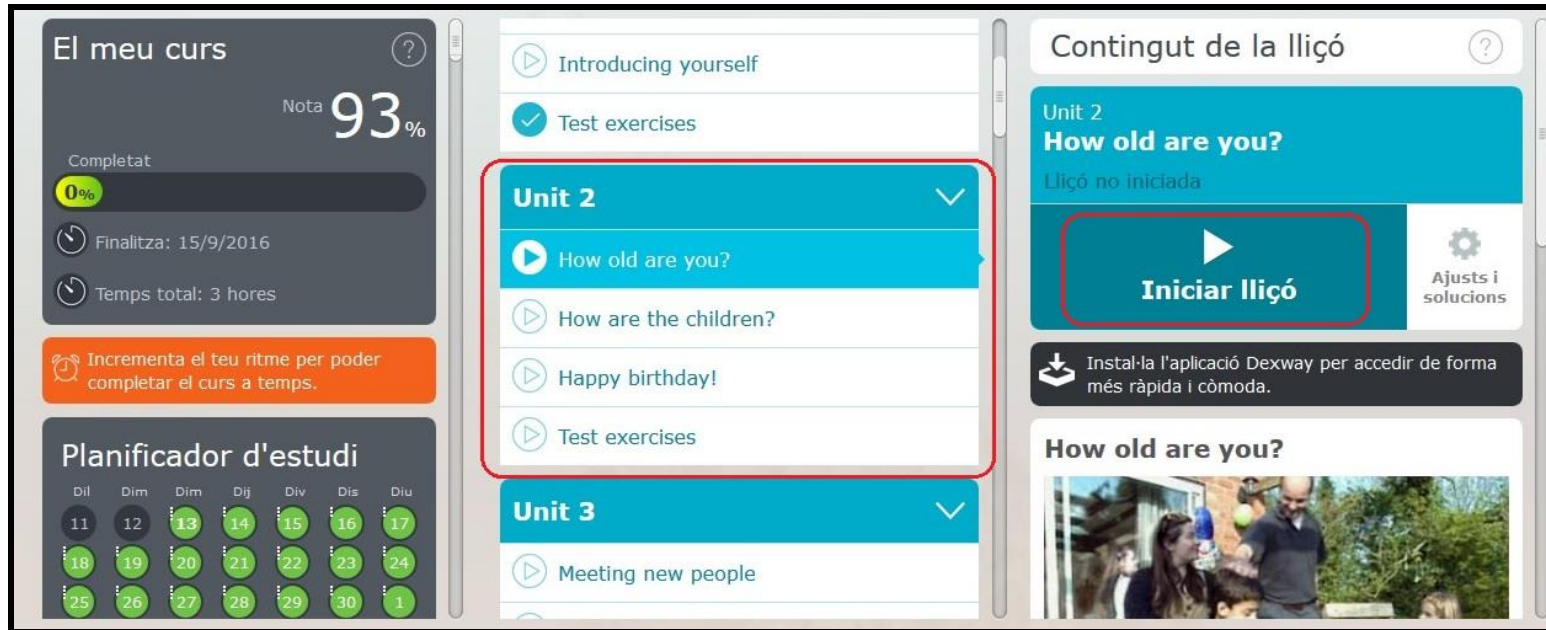
**Buying the perfect camper**



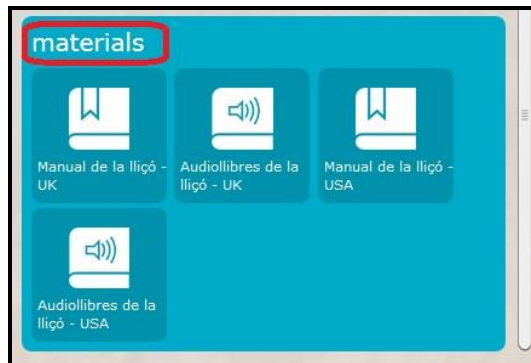
Dins l'apartat "Materials" trobaràs el pla d'estudis, la guia de l'usuari i el "Manual del curs" (pdf dels continguts que treballaràs). A "Audiollibres del curs" pots descarregar, en format mp3, els àudios de les lliçons. Per trobar tots aquests apartats has d'arrossegar la barra de desplaçament cap avall.



A la part central trobaràs les lliçons del curs. Quan cliquis la lliçó que vulguis treballar s'obrirà a la dreta; per començar a treballar-hi clica "Iniciar lliçó".



Si desplaces la barra de "Contingut de la lliçó" cap avall veuràs els objectius de la lliçó, trobaràs el pdf amb el vocabulari i la gramàtica de la lliçó (Manual de la lliçó) i els àudios.



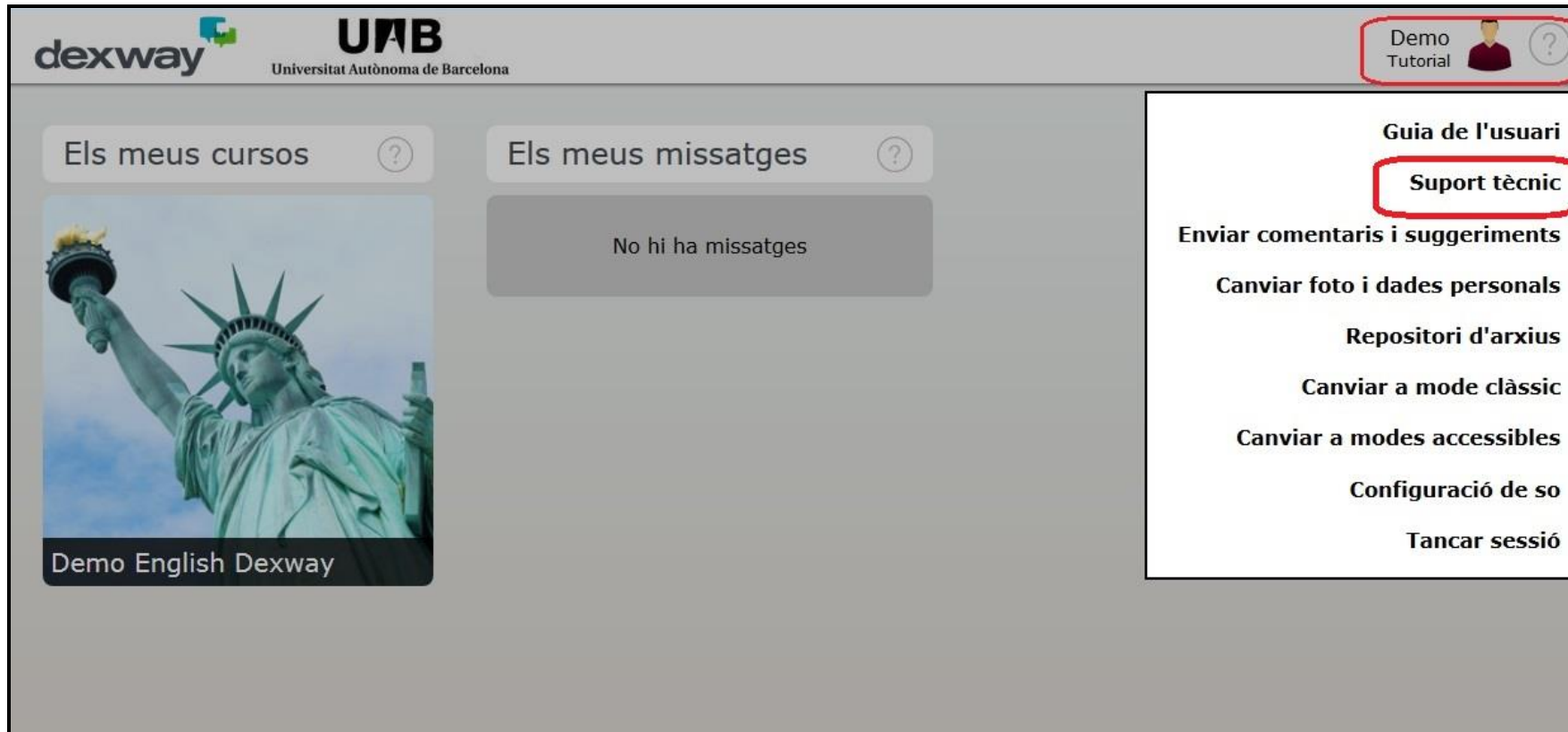
Si desplaces la barra del navegador cap a la dreta encara trobaràs l'apartat "Activitats addicionals" (excepte italià): podràs practicar-hi el vocabulari del nivell que triïs, consultar la gramàtica de qualsevol nivell, accedir a un diccionari, tindràs accés a un repositori de revistes de la plataforma amb notícies, receptes... A "Karaoke" podràs practicar la llengua mitjançant cançons. També trobaràs vídeos per practicar la pronúncia. No veuràs reflectit el temps que inverteixis en les "Activitats addicionals" (si vols saber el temps que hi dediques contacta amb la Unitat de Formació i Desenvolupament Professional).

The screenshot displays the Dexway language learning platform interface. It is divided into three main vertical sections:

- Contingut de la lliçó (Lesson Content):** This section on the left shows the progress for 'Unit 1 Greetings' at 14%. It lists three activities: 'Escolta' (Listening) at 77%, 'Vocabulari' (Vocabulary) at 77%, and 'Pronunciació' (Pronunciation) at 88%. Below these is a large blue button labeled 'Iniciar lliçó' (Start lesson) and a link to 'Ajuts i solucions' (Help and solutions). At the bottom, it prompts the user to 'Instal·la l'aplicació Dexway per accedir de forma més ràpida i còmoda.' (Install the Dexway app for faster and more comfortable access).
- Activitats addicionals (Additional Activities):** This middle section, highlighted with a red box, offers further practice. It includes 'Vocabulary practice' with a card showing 'CAR' and 'AERPLANE', 'Gramàtica' (Grammar) with an image of an open book, and a magnifying glass over a document.
- Els meus missatges (My Messages):** This right section, also highlighted with a red box, allows users to ask questions. It contains the text: 'Pregunta dubtes i consulta els missatges dels teus professors. Posa sobre un missatge per veure el seu contingut i enviar una resposta.' (Ask questions and consult the messages of your teachers. Click on a message to see its content and send a response). Below this is a button that says 'Preguntar dubtes a un tutor' (Ask questions to a tutor) and a status message 'No hi ha missatges' (There are no messages).

Si tens consultes lingüístiques puntuals pots escriure al tutor mitjançant l'apartat de la plataforma "Els meus missatges. Preguntar dubtes a un tutor".

Per a les consultes tècniques t'has d'adreçar a Dexway mitjançant el correu electrònic [support@dexway.com](mailto:support@dexway.com) o fent servir el formulari al qual tens accés des de la icona del teu perfil (suport tècnic):



Des d'aquí també pots accedir a la guia de l'usuari. Pots posar la teva foto i modificar les teves dades personals. També pots configurar els paràmetres de l'eina de reconeixement de veu, que utilitzaràs per practicar la pronúncia ("Configuració de so").

Una vegada hagi iniciat la lliçó, hauràs de prémer la fletxa per començar a treballar. Sempre que vulguis avançar en els exercicis hauràs de clicar la fletxa.


The screenshot shows the Dexway Academy interface. At the top left is the 'dexway ACADEMY' logo. Below it, the title 'See you at home' is displayed in green. The main content area features three images: a large photo of a family (a woman, a man, and two children) with luggage, and two smaller photos showing a man and a woman with a globe, and a group of children sitting on a tree branch. A green button with a white arrow and the text 'Click here to start the lesson.' is positioned above the images. On the right side, there is a vertical navigation bar with icons: a green arrow, a house, a flag labeled 'UK USA', and a person icon with a '1' badge.

Si cliques la icona de la casa pots desar la feina i sortir, tornar a l'inici, canviar l'idioma de la interfície... La icona de la bandera et permet canviar la variant de la llengua (només en anglès). En alguns casos apareix la icona d'una bombeta, que indica que pots consultar la gramàtica relacionada.



Segons els tipus d'activitat s'activaran uns botons o uns altres. A continuació els expliquem:

6. Vocabulary practice  
Practise the words you have learned and mark the ones you have memorised. [▶more help](#)



To give one thing in return for another.

Click here to record your voice.

Click here to practise writing.

Think of the translation and click here to verify.

El dau mostra vocabulari a l'atzar per practicar.

El micròfon permet practicar la pronúncia (et pots enregistrar i comparar la pronúncia).

Amb la ploma practiques el *writing*. L'ull dona pistes.

I amb les lletres T pots veure la definició de la paraula destacada.

## Pots treballar amb Dexway des de diversos dispositius:

### Cómo acceder al curso Dexway

#### Plataformas o medios de acceso

Puede disfrutar de los cursos Dexway desde diferentes sistemas y dispositivos\*:

- **Sistemas Windows, MAC, Linux** o cualquier otro que disponga de un navegador moderno compatible con HTML5. Recomendamos las últimas versiones de navegadores, como Google Chrome, Internet Explorer, Mozilla Firefox o Safari.
- **iPad/iPhone**
  - [Dexway iPad/iPhone app](#)
  - [DexwayClass iPad/iPhone app](#): solo es necesaria para el acceso a las clases o aulas virtuales (disponibles según contratación)
- **Android**
  - [Dexway Android app](#)

- **Windows 8**

- [Dexway Windows 8 app](#)



En esta guía vamos a ver el acceso y funcionamiento a los cursos Dexway desde un navegador.

---

\*Las diferentes aplicaciones, opciones y funcionalidades descritas en esta guía podrán estar disponibles según condiciones de contratación.

Quan descarreguis l'app apareixerà la pantalla següent:



**dexway**  
LANGUAGE INNOVATION

**¡Bienvenid@!**

usuario

contraseña

sitio web (opcional)

☐ Recordar mis datos

**Iniciar sesión** ➔ **Demo**

És necessari posar el lloc web: **uab.dexway.com** a més del teu usuari i la teva contrasenya.

Si et cal més informació sobre la plataforma i el seu funcionament consulta la *Guía del alumno*.